

## CONTENIDO

<b>INFORME DE PRECIOS PORCINOS REPORTADOS POR FUERA DE FERIA DE GANADOS RONDA 06: del 03 al 09 de Feb/18</b>	2
<b>PRECIO SEMANAL DEL CERDO EN PIE, CANAL FRÍA Y CANAL CALIENTE</b>	3
<b>PESO SEMANAL DEL CERDO EN PIE, CANAL FRÍA Y CANAL CALIENTE</b>	4
<b>PRECIOS FRIGORIFICO GUADALUPE (EFEGE) DEL CERDO EN PIE Y DE LA CANAL</b>	5
<b>PRECIO SEMANAL DEL CERDO EN CENTRAL GANADERA</b>	6
<b>PRECIO SEMANAL DEL BOVINO CEBADO EN EFEGE Y CENTRAL GANADERA (\$ / Kg)</b>	7
<b>PRECIOS EN MERCADOS MAYORISTAS — SIPSA</b>	8
<b>PRECIOS DE PACKERS EN ESTADOS UNIDOS</b>	9
<b>COSTOS DE PRODUCCIÓN - ZONA CALI</b>	10
<b>CIFRAS DEL MERCADO PORCINO ESTADOUNIDENSE</b>	15

<b>IMPORTACIONES SEMANALES DE CARNE DE CERDO, TRM, PRECIO DEL PETRÓLEO E INFLACIÓN</b>	16
<b>PRECIOS FUTUROS DE MATERIAS PRIMAS</b>	17
<b>AVANCE DEL CONTINGENTE DE MAÍZ AMARILLO</b>	18
<b>ARANCELES VIGENTES PARA CARNE DE CERDO Y MATERIAS PRIMAS DEL SECTOR</b>	18
<b><i>LIQUIDACIÓN SEMANAL DE COMMODITIES.</i></b>	19

09/02/2018

## Ronda de Precios # 06

### INFORME DE PRECIOS PORCINOS REPORTADOS

POR FUERA DE FERIA DE GANADOS (Precios Pagados al Porcicultor)

Semana 06: del 03 al 09 de febrero de 2018

Variables	Antioquia	Eje Cafetero	Valle del Cauca	Caribe Norte	Bogotá	Nacional
<b>Precio en Pie*</b>						
<b>Precio Prom. Kg.</b>	\$ 5,378	\$ 5,417	\$ 5,381	\$ 5,299	\$ 5,474	\$ 5,395
<b>No. de Animales</b>	9,322	2,163	942	465	2,130	15,022
<b>Var. Precio</b>	-0.92%	-1.14%	-1.97%	-2.83%	-0.51%	-0.99%
<b>Var. Cantidades</b>	-13.85%	9.69%	-7.56%	4.73%	-9.90%	-9.61%
<b>Peso Prom. Kg.</b>	109.3	114.3	113.3	119.4	114.5	111.3
<b>Terciles</b>						
<b>Tercil Superior</b>	\$ 5,464	\$ 5,486	\$ 5,429	\$ 5,426	\$ 5,505	
<b>Tercil Medio</b>	\$ 5,404	\$ 5,422	\$ 5,400	\$ 5,271	\$ 5,500	
<b>Tercil Inferior</b>	\$ 5,265	\$ 5,343	\$ 5,314	\$ 5,200	\$ 5,418	
<b>Precio en Canal Caliente **</b>						
<b>Precio Prom. Kg.</b>	\$ 7,007	\$ 7,317	\$ 7,119	\$ 6,897	\$ 7,284	\$ 7,156
<b>Var. Precio</b>	-0.97%	-0.15%	-1.19%	-0.19%	-1.23%	-0.87%
<b>Peso Prom. Kg.</b>	87.2	94.5	96.5	91.5	93.4	93.5
<b>Precio en Canal Fría ***</b>						
<b>Precio Prom. Kg.</b>	\$ 7,201	\$ 7,505	\$ 7,295	\$ 7,089	\$ 7,503	\$ 7,345
<b>Var. Precio</b>	-0.97%	-0.35%	-0.89%	-0.19%	-1.58%	-0.91%
<b>Peso Prom. Kg.</b>	84.5	91.5	93.2	88.6	90.6	90.4

Cerdos de buena genética, de lotes uniformes, entre 90 y 120 Kg, pesados en báscula camionera cerca de la planta de sacrificio.

\*\* Canal Caliente, sin refrigerar.

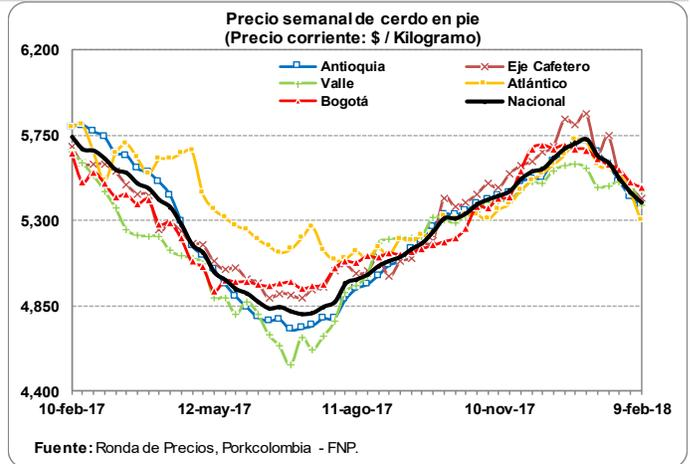
\*\*\* Los resultados se derivan de un sondeo telefónico a una muestra de porcicultores y comercializadores localizados en Antioquia, Eje Cafetero, Valle del Cauca, Atlántico y Bogotá. Los precios aquí presentados busca servir de referencia de su comportamiento y bajo ninguna circunstancia pretenden determinar o establecer precios de mercado.

09/02/2018

## Ronda de Precios # 06

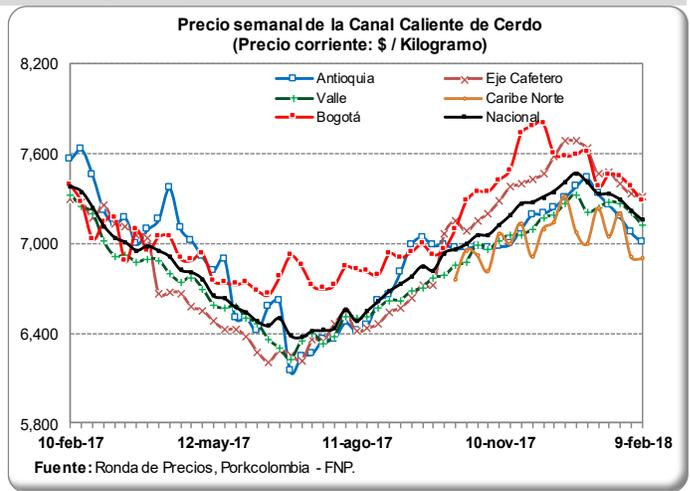
### PRECIO SEMANAL DEL CERDO EN PIE (\$ / Kilogramo)

Ronda	Semana	Antioquia	Eje Cafetero	Valle	Caribe Norte	Bogotá	Nacional
46	17-nov-17	5,448	5,548	5,411	5,388	5,425	5,457
47	24-nov-17	5,503	5,590	5,457	5,457	5,562	5,521
48	1-dic-17	5,518	5,613	5,502	5,512	5,676	5,559
49	8-dic-17	5,528	5,660	5,498	5,550	5,696	5,575
50	15-dic-17	5,613	5,694	5,565	5,595	5,680	5,631
51	22-dic-17	5,656	5,834	5,587	5,646	5,695	5,682
52	29-dic-17	5,700	5,807	5,598	5,724	5,678	5,709
1	5-ene-18	5,720	5,864	5,575	5,719	5,673	5,730
2	12-ene-18	5,662	5,651	5,477	5,600	5,623	5,642
3	19-ene-18	5,595	5,747	5,485	5,574	5,594	5,605
4	26-ene-18	5,506	5,544	5,504	5,548	5,569	5,520
5	2-feb-18	5,427	5,479	5,489	5,453	5,502	5,449
6	9-feb-18	5,378	5,417	5,381	5,299	5,474	5,395



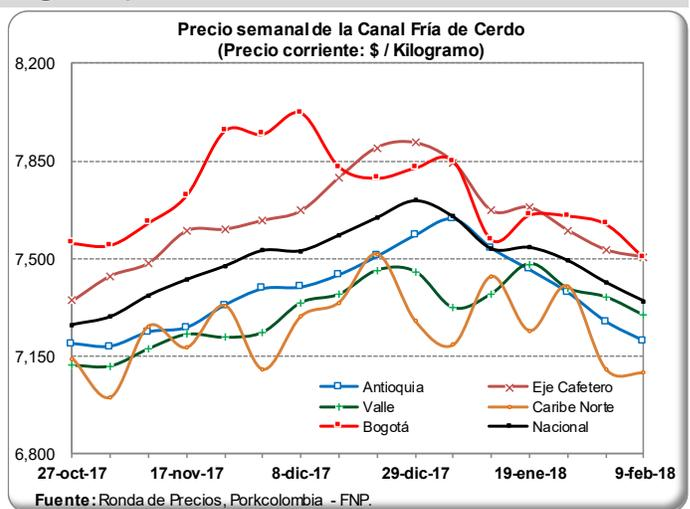
### PRECIO SEMANAL DE LA CANAL CALIENTE DE CERDO (\$ / Kilogramo)

Ronda	Semana	Antioquia	Eje Cafetero	Valle	Caribe Norte	Bogotá	Nacional
46	17-nov-17	6,994	7,376	7,057	6,996	7,489	7,184
47	24-nov-17	7,093	7,395	7,058	7,133	7,729	7,262
48	1-dic-17	7,191	7,430	7,091	6,910	7,779	7,271
49	8-dic-17	7,196	7,463	7,172	7,095	7,799	7,307
50	15-dic-17	7,240	7,579	7,189	7,142	7,596	7,345
51	22-dic-17	7,305	7,684	7,264	7,312	7,578	7,406
52	29-dic-17	7,379	7,680	7,324	7,078	7,589	7,465
1	5-ene-18	7,435	7,632	7,209	6,996	7,611	7,406
2	12-ene-18	7,332	7,464	7,235	7,234	7,376	7,329
3	19-ene-18	7,257	7,475	7,275	7,044	7,458	7,327
4	26-ene-18	7,177	7,396	7,262	7,200	7,446	7,290
5	2-feb-18	7,075	7,328	7,205	6,911	7,375	7,219
6	9-feb-18	7,007	7,317	7,119	6,897	7,284	7,156



### PRECIO SEMANAL DE LA CANAL FRÍA DE CERDO (\$ / Kilogramo)

Ronda	Semana	Antioquia	Eje Cafetero	Valle	Caribe Norte	Bogotá	Nacional
46	17-nov-17	7,250	7,599	7,227	7,180	7,727	7,423
47	24-nov-17	7,331	7,604	7,216	7,331	7,958	7,472
48	1-dic-17	7,390	7,636	7,235	7,101	7,946	7,528
49	8-dic-17	7,396	7,670	7,340	7,292	8,022	7,527
50	15-dic-17	7,441	7,789	7,370	7,342	7,828	7,584
51	22-dic-17	7,507	7,897	7,456	7,515	7,788	7,647
52	29-dic-17	7,584	7,914	7,451	7,274	7,825	7,707
1	5-ene-18	7,642	7,844	7,321	7,190	7,849	7,649
2	12-ene-18	7,536	7,671	7,372	7,435	7,567	7,534
3	19-ene-18	7,458	7,683	7,479	7,240	7,656	7,539
4	26-ene-18	7,377	7,601	7,391	7,400	7,653	7,492
5	2-feb-18	7,272	7,531	7,360	7,102	7,623	7,413
6	9-feb-18	7,201	7,505	7,295	7,089	7,503	7,345





09/02/2018

## Ronda de Precios # 06

### PRECIOS DIARIOS EN FRIGORIFICO GUADALUPE (EFEGE), EN PIE (\$ / Kilogramo)

Fecha	Porcino en pie Extra	Porcino en pie 1a	Porcino en pie 2a
29-ene.-18	5,450	5,100	4,850
30-ene.-18	5,450	5,100	4,850
31-ene.-18	5,450	5,100	4,850
01-feb.-18	5,500	5,150	4,900
02-feb.-18	5,500	5,150	4,900
03-feb.-18			
04-feb.-18			
05-feb.-18	5,450	5,200	4,950
06-feb.-18	5,450	5,200	4,950
07-feb.-18	5,450	5,200	4,950
08-feb.-18	5,450	5,200	4,950
<b>09-feb.-18</b>	<b>5,450</b>	<b>5,200</b>	<b>4,950</b>

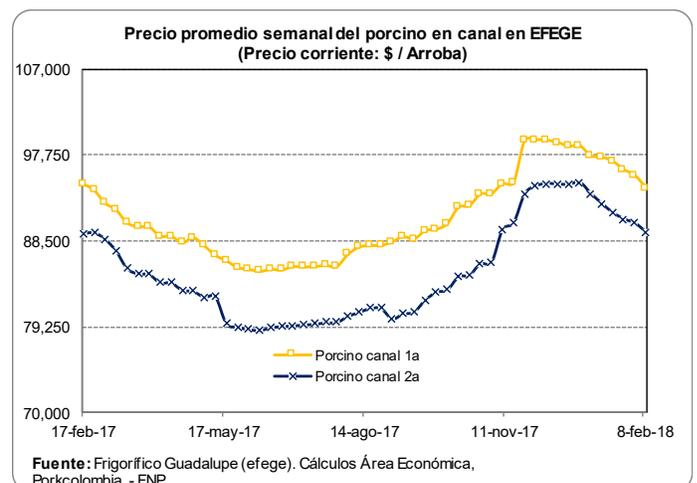
Fuente: EFEGE.



### PRECIOS DIARIOS EN FRIGORIFICO GUADALUPE (EFEGE), EN CANAL (\$ / Arroba)

Fecha	Porcino canal 1a	Porcino canal 2a
29-ene.-18	95,700	90,400
30-ene.-18	95,700	90,400
31-ene.-18	95,700	90,400
01-feb.-18	95,200	90,400
02-feb.-18	95,200	90,400
03-feb.-18		
04-feb.-18		
05-feb.-18	94,200	89,450
06-feb.-18	94,200	89,450
07-feb.-18	94,200	89,450
08-feb.-18	94,200	89,450
<b>09-feb.-18</b>	<b>94,200</b>	<b>89,500</b>

Fuente: EFEGE.



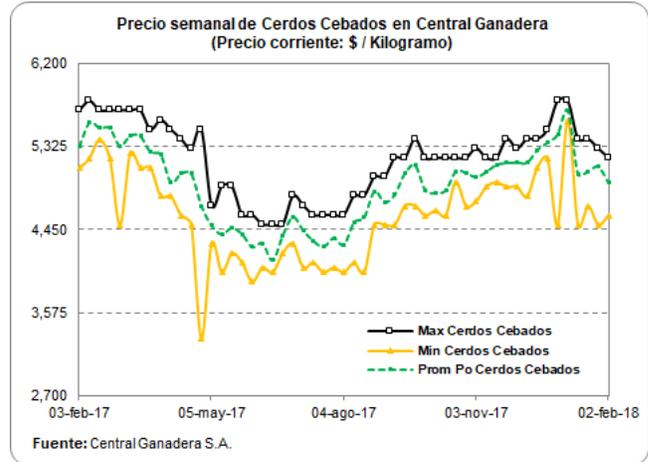
09/02/2018

## Ronda de Precios # 06

### PRECIO SEMANAL DEL CERDO CEBADO EN CENTRAL GANADERA (\$ / Kg)

Semana	Max Cerdos Cebados	Min Cerdos Cebados	Prom Po Cerdos Cebados
17-nov-17	5,200	4,950	5,132
24-nov-17	5,400	4,900	5,151
01-dic-17	5,300	4,900	5,157
08-dic-17	5,400	4,800	5,154
15-dic-17	5,400	5,100	5,286
22-dic-17	5,500	5,200	5,365
29-dic-17	5,800	4,500	5,450
05-ene-18	5,800	5,600	5,700
12-ene-18	5,400	4,500	5,035
19-ene-18	5,400	4,700	5,063
26-ene-18	5,300	4,500	5,111
<b>02-feb-18</b>	<b>5,200</b>	<b>4,600</b>	<b>4,943</b>

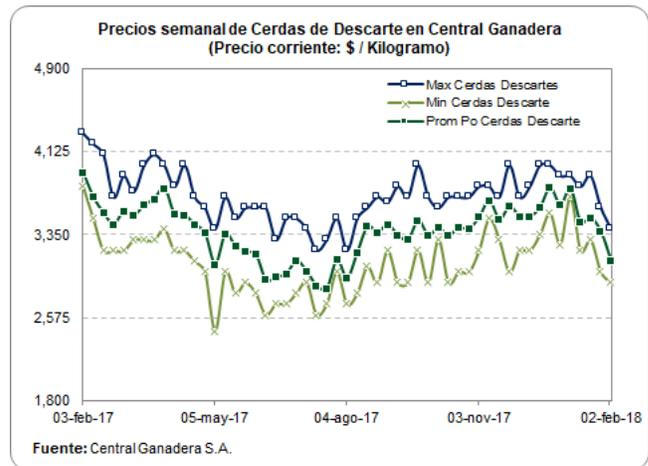
Fuente: Central Ganadera



### PRECIO SEMANAL DE LAS CERDAS DE DESCARTE EN CENTRAL GANADERA (\$ / Kg)

Semana	Max Cerdas Descarte	Min Cerdas Descarte	Prom Po Cerdas Descarte
17-nov-17	3,700	3,300	3,492
24-nov-17	4,000	3,000	3,610
01-dic-17	3,700	3,200	3,519
08-dic-17	3,800	3,200	3,516
15-dic-17	4,000	3,350	3,604
22-dic-17	4,000	3,550	3,786
29-dic-17	3,900	3,260	3,626
05-ene-18	3,900	3,700	3,775
12-ene-18	3,800	3,200	3,466
19-ene-18	3,900	3,300	3,504
26-ene-18	3,600	3,000	3,376
<b>02-feb-18</b>	<b>3,400</b>	<b>2,900</b>	<b>3,107</b>

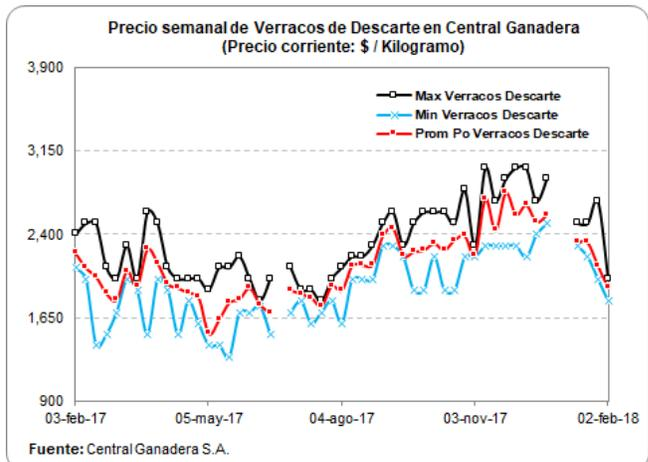
Fuente: Central Ganadera



### PRECIO SEMANAL DE LOS VERRACOS DE DESCARTE EN CENTRAL GANADERA (\$/ Kg)

Semana	Max Verracos Descarte	Min Verracos Descarte	Prom Po Verracos Descarte
17-nov-17	2,700	2,300	2,436
24-nov-17	2,900	2,300	2,775
01-dic-17	3,000	2,300	2,578
08-dic-17	3,000	2,200	2,666
15-dic-17	2,700	2,400	2,513
22-dic-17	2,900	2,500	2,577
29-dic-17	0	0	0
05-ene-18	0	0	0
12-ene-18	2,500	2,300	2,331
19-ene-18	2,500	2,200	2,327
26-ene-18	2,700	2,000	2,120
<b>02-feb-18</b>	<b>2,000</b>	<b>1,800</b>	<b>1,920</b>

Fuente: Central Ganadera







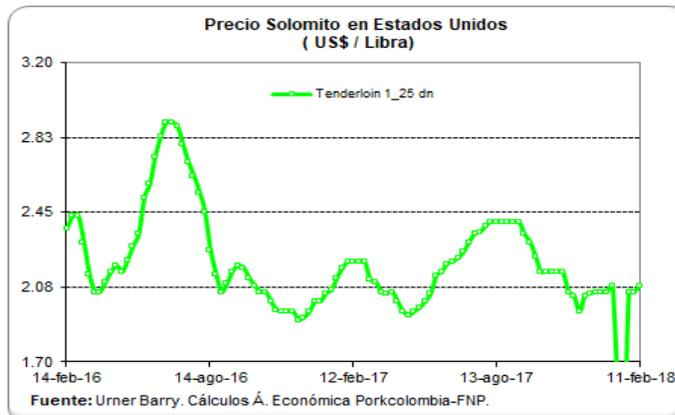
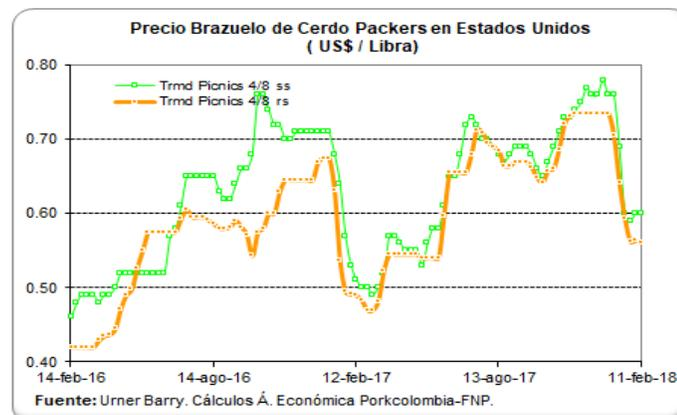
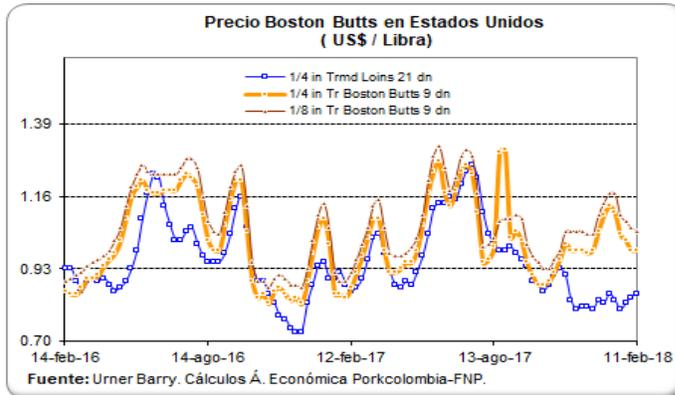
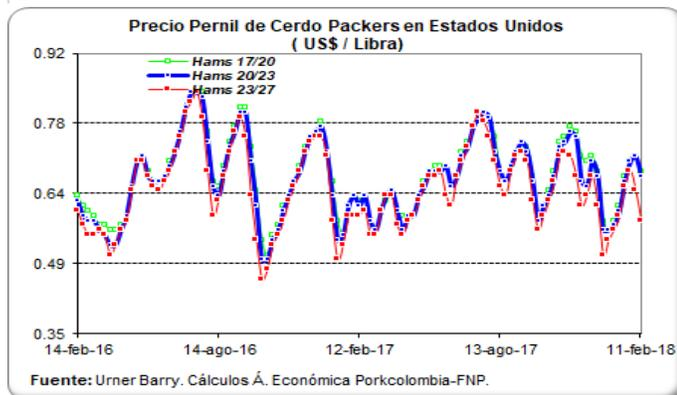
09/02/2018

## Ronda de Precios # 06

### PRECIOS DE PACKERS EN ESTADOS UNIDOS (US\$ / Libra)

DESCRIPCIÓN ESPAÑOL:	Pierna de Cerdo o Jamón Fresco			Recorte de Brazuelo sin Cabeza de Lomo		Barriga/Tocino Fresco	Chuleta Natural/ Entrecot (Lomo con Hueso)	Paleta (Espaldilla), Cabeza de Lomo, con Hueso de Paleta		Solomito
PESO:	17 - 20 Libras	20 - 23 Libras	23 - 27 Libras	4 - 8 Libras		12 - 14 Libras	Debajo de 21 libras	De peso inferior a 9 libras		De peso inferior a 1,25 libras
DESCRIPCIÓN NAMP: /Semana	Hams 17/20	Hams 20/23	Hams 23/27	Trmd Picnics 4/8 ss	Trmd Picnics 4/8 rs	Sq Cut Bellies 12/14	1/4 in Trmd Loins 21 dn	1/4 in Tr Boston Butts 9 dn	1/8 in Tr Boston Butts 9 dn	Tenderloin 1_25 dn
19-nov-17	0.76	0.75	0.67	0.74	0.74	1.25	0.83	0.99	1.05	2.03
26-nov-17	0.71	0.66	0.61	0.75	0.74	1.37	0.80	0.99	1.05	1.95
03-dic-17	0.70	0.65	0.63	0.77	0.74	1.44	0.81	0.99	1.05	2.03
10-dic-17	0.71	0.70	0.67	0.76	0.74	1.47	0.81	0.98	1.04	2.04
17-dic-17	0.68	0.67	0.61	0.76	0.74	1.31	0.80	0.99	1.04	2.05
24-dic-17	0.58	0.56	0.51	0.78	0.74	1.09	0.83	1.05	1.10	2.05
31-dic-17	0.56	0.56	0.54	0.76	0.74	1.08	0.82	1.10	1.14	2.05
07-ene-18	0.58	0.57	0.56	0.76	0.71	1.11	0.85	1.13	1.17	2.08
14-ene-18	0.61	0.60	0.59	0.69	0.64	1.23	0.83	1.11	1.17	1.56
21-ene-18	0.67	0.66	0.65	0.60	0.59	1.32	0.80	1.04	1.10	1.30
28-ene-18	0.70	0.70	0.68	0.59	0.56	1.42	0.82	1.02	1.08	2.05
04-feb-18	0.71	0.71	0.64	0.60	0.56	1.48	0.84	0.99	1.06	2.05
11-feb-18	0.68	0.67	0.58	0.60	0.56	1.42	0.85	0.99	1.05	2.08

Fuente: Urner Barry





## COSTOS DE PRODUCCIÓN EN PORCICULTURA—ZONA CALI

### ANÁLISIS DE SENSIBILIDAD

El cálculo de la utilidad bruta no tiene en cuenta gastos operacionales (administración y ventas) ni gastos financieros

**TABLA 4. EFECTO DE LA VARIACIÓN DEL PRECIO EN PIE SOBRE LA UTILIDAD BRUTA**

Precio en Pie (\$/KG)	Ingresos Venta Cerdo en Pie	Utilidad Bruta/Cerdo Granja Engorde	Utilidad Bruta/Cerdo Granja C. Completo
\$5,300	\$556,522	\$30,979	\$68,951
\$5,500	\$577,522	\$51,979	\$89,952
\$5,700	\$598,523	\$72,980	\$110,953
\$5,900	\$619,524	\$93,981	\$131,954
\$6,100	\$640,525	\$114,982	\$152,954

**TABLA 5. EFECTO DE LA VARIACIÓN DEL PRECIO EN CANAL SOBRE LA UT. BRUTA**

Precio en Canal (\$/KG)	Ingresos Venta Cerdo en Canal	Utilidad Bruta/Canal Granja Engorde	Utilidad Bruta/Canal Granja C. Completo
\$7,200	\$609,322	\$38,464	\$76,437
\$7,400	\$626,247	\$55,390	\$93,362
\$7,600	\$643,173	\$72,315	\$110,288
\$7,800	\$660,099	\$89,241	\$127,214
\$8,000	\$677,024	\$106,167	\$144,139

**TABLA 6. EFECTO DE LA VARIACIÓN DEL PESO DE SALIDA AL MERCADO SOBRE LA UTILIDAD BRUTA EN GRANJAS DE ENGORDE O DE CICLO COMPLETO**

Peso Final (KG) En Granja	Costo / Cerdo Granja Engorde	Utilidad Bruta/Cerdo Granja Engorde	Tasa Mensual %	T.E. Anual %	Costo / Cerdo Granja C. Completo	Utilidad Bruta/Cerdo \$/CERDO	Tasa Mensual %	T.E. Anual %
100.0	\$495,520	\$49,594	3.06%	41.96%	\$457,864	\$87,250	2.03%	24.94%
107.1	\$525,543	\$58,490	3.18%	43.59%	\$487,570	\$96,462	2.05%	25.22%
114.5	\$556,270	\$67,826	3.27%	44.74%	\$518,615	\$105,481	2.06%	25.25%

Muestra la utilidad bruta por cerdo producido en granjas de engorde y en ciclo completo al hacer variaciones del peso de salida al mercado.

**TABLA 7. EFECTO DE LA VARIACIÓN DE LA CONVERSIÓN ALIMENTICIA EN PRECEBOS Y ENGORDE SOBRE LA UTILIDAD BRUTA EN CICLO COMPLETO**

Conversión Alimenticia	SECCIÓN PRECEBOS							
	1.2	1.25	1.3	1.35	1.4	1.45	1.5	1.55
2.30	\$ 142,669	\$ 141,104	\$ 139,539	\$ 137,974	\$ 136,409	\$ 134,844	\$ 133,279	\$ 131,715
2.35	\$ 137,439	\$ 135,874	\$ 134,309	\$ 132,744	\$ 131,179	\$ 129,614	\$ 128,049	\$ 126,484
2.40	\$ 132,208	\$ 130,644	\$ 129,079	\$ 127,514	\$ 125,949	\$ 124,384	\$ 122,819	\$ 121,254
2.45	\$ 126,978	\$ 125,413	\$ 123,848	\$ 122,283	\$ 120,719	\$ 119,154	\$ 117,589	\$ 116,024
2.50	\$ 121,748	\$ 120,183	\$ 118,618	\$ 117,053	\$ 115,488	\$ 113,923	\$ 112,358	\$ 110,794
2.55	\$ 116,518	\$ 114,953	\$ 113,388	\$ 111,823	\$ 110,258	\$ 108,693	\$ 107,128	\$ 105,563
2.60	\$ 111,287	\$ 109,723	\$ 108,158	\$ 106,593	\$ 105,028	\$ 103,463	\$ 101,898	\$ 100,333
2.65	\$ 106,057	\$ 104,492	\$ 102,927	\$ 101,362	\$ 99,798	\$ 98,233	\$ 96,668	\$ 95,103
2.70	\$ 100,827	\$ 99,262	\$ 97,697	\$ 96,132	\$ 94,567	\$ 93,002	\$ 91,437	\$ 89,873

Estima la utilidad bruta resultante al variar la conversión alimenticia obtenida en las etapas de precebos y de engorde en granjas de ciclo completo.

**TABLA 8. EFECTO DEL TAMAÑO DE LA CAMADA AL DESTETE SOBRE LA UTILIDAD BRUTA DE LA CANAL Y LOS KILOS DE CANAL PRODUCIDOS HEMBRA/AÑO**

Número de Lechones al Destete	Costo / Cerdo en Granja	Costo / Cerdo en Frigorífico	Costo Canal Granja C. Completo	Utilidad Bruta Canal	Kilos Canal Hembra/Año	Utilidad Bruta Hembra/Año
9	\$ 490,359	\$501,854	\$547,168	\$79,439	1,958	\$1,837,721
10	\$ 478,995	\$490,490	\$535,805	\$90,802	2,175	\$2,333,998
11	\$ 469,698	\$481,193	\$526,508	\$100,099	2,393	\$2,830,275
12	\$ 461,950	\$ 473,445	\$ 518,760	\$ 107,847	2,610	\$3,326,551

Estima los kilos de canal obtenidos por hembra/año (corresponde a los partos/hembra/año x número de lechones destetados x peso de la canal refrigerada)



09/02/2018

Ronda de Precios # 06

**COSTOS DE PRODUCCIÓN EN PORCICULTURA**

**COSTO DE PRODUCCIÓN DE UNA CANAL PORCINA EN COLOMBIA  
(CICLO COMPLETO)**

PARÁMETROS PRODUCTIVOS COMUNES

PERÍODO EVALUADO:

DICIEMBRE DE 2017

Lech dest / parto	<b>10.5</b>	Días en lactancia	<b>21</b>
Partos / hemb / año	<b>2.57</b>	Lech / hemb / año	<b>24.3</b>

Etapa	Peso Inicial (kg)	Peso Final (kg)	Conversión Al.	Ganancia/día (g)	Consumo (kg)	Días/Etapa
Precebo	5.5	22.2	1.36	398	22.6	42
Levante	22.2	56.0	2.23	689	75.4	49
Acabado	56.0	107.1	2.89	914	147.8	56
Engorde	22.2	107.1	2.63	809	223.2	105
Destete-Mercado	5.5	107.1	2.42	691	245.8	147
Ciclo completo	0.0	107.1	2.68	371	286.9	289
Peso cerdo en frigorífico		105.0				
Peso canal fría		84.6				

Se consideran parámetros promedio por etapa de granjas tecnificadas.

El peso del cerdo en pie en frigorífico y el peso de la canal refrigerada tienen descontadas las mermas

**COSTOS DE PRODUCCIÓN CANAL PORCINA**

PONDERADO NACIONAL

Rubro	Costo canal refrigerada	
	Valor	Participación
<b>Alimento</b>	\$ 387,006	70.9%
<b>Pie de cría</b>	\$ 22,507	4.1%
<b>Infertilidad</b>	\$ 3,799	0.7%
<b>Mano de obra</b>	\$ 31,563	5.8%
<b>Instalaciones</b>	\$ 18,604	3.4%
<b>Medicam. y biológicos</b>	\$ 16,207	3.0%
<b>Mortalidad</b>	\$ 5,551	1.0%
<b>Comercialización</b>	\$ 11,495	2.1%
<b>Transformación</b>	\$ 42,667	7.8%
<b>Otros</b>	\$ 6,625	1.2%
<b>TOTAL</b>	\$ 546,024	100.0%



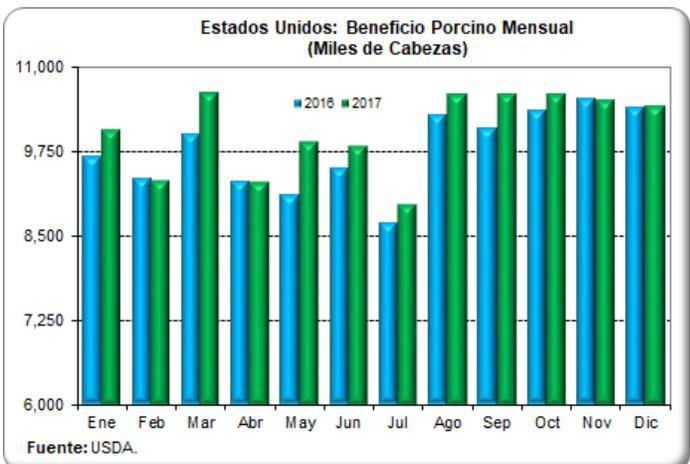
09/02/2018

## Ronda de Precios # 06

### CIFRAS DEL MERCADO PORCINO ESTADOUNIDENSE

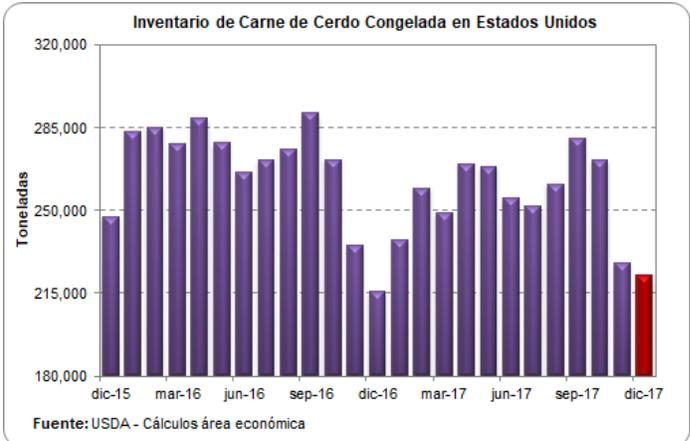
#### Beneficio Porcino (Miles de Cabezas)

Mes	2009	2010	2011	2012	2013	2014	2015	2016	2017
Ene	9,846	8,838	9,036	9,467	9,885	9,726	9,698	9,682	10,059
Feb	8,840	8,619	8,440	8,975	8,526	8,609	9,018	9,364	9,310
Mar	9,574	9,947	9,795	9,454	9,252	8,614	9,818	10,015	10,611
Abr	9,353	8,980	8,559	8,757	9,291	8,794	9,612	9,303	9,282
May	8,379	7,897	8,470	9,212	9,147	8,561	8,686	9,114	9,886
Jun	9,101	8,968	8,866	8,481	8,132	8,040	9,364	9,505	9,809
Jul	9,062	8,396	8,089	8,493	9,003	8,394	9,332	8,696	8,953
Ago	9,250	9,030	9,440	9,858	9,474	8,199	9,272	10,308	10,583
Sep	9,848	9,257	9,603	9,376	8,952	8,762	9,652	10,096	10,583
Oct	10,230	9,651	9,822	10,770	10,341	9,880	10,173	10,369	10,583
Nov	9,385	9,895	9,968	10,030	9,579	8,754	9,700	10,539	10,487
Dic	9,742	9,838	9,868	9,393	9,665	9,788	10,292	10,398	10,400



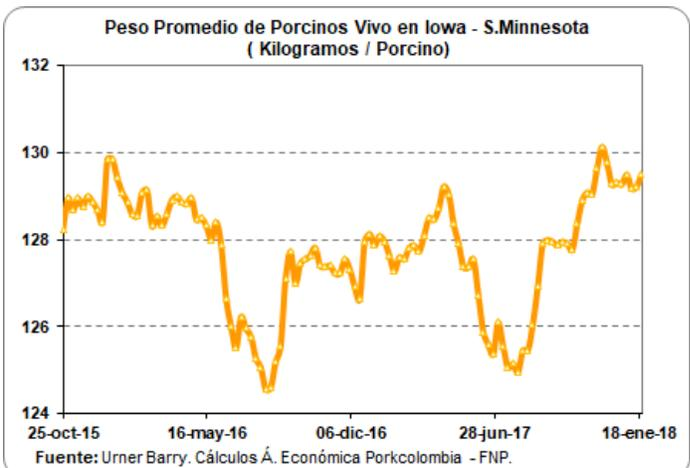
#### Inventario de Carne Congelada (Toneladas)

Mes	2009	2010	2011	2012	2013	2014	2015	2016	2017
Ene	275,286	223,304	244,396	265,488	275,059	280,638	270,478	283,602	237,698
Feb	283,269	234,009	260,453	282,452	287,306	296,967	311,210	285,286	259,438
Mar	269,480	232,739	260,544	276,828	293,838	261,043	304,996	278,417	249,215
Abr	277,735	219,403	249,159	299,235	317,969	264,853	318,014	289,084	269,875
May	265,125	202,302	248,705	288,485	298,872	261,179	297,013	278,713	268,710
Jun	262,131	187,334	224,574	268,935	256,325	243,761	287,805	266,023	255,327
Jul	244,804	177,446	206,067	249,295	246,619	241,901	287,215	271,517	251,678
Ago	240,450	176,130	200,896	265,715	249,023	246,619	297,738	276,218	261,133
Sep	239,815	192,460	223,122	285,945	257,550	249,748	297,330	291,344	280,589
Oct	234,190	218,496	221,671	273,743	256,280	241,810	273,723	271,683	271,418
Nov	218,995	212,282	224,574	253,422	247,753	223,531	254,427	235,330	227,851
Dic	213,688	215,820	219,766	250,157	251,427	228,520	247,524	215,632	222,615



#### Peso Promedio de Porcinos Vivos en Iowa—Minnesota (Kg/Cerdo)

Semana	Peso Kg
12-nov-17	129.05
19-nov-17	129.64
26-nov-17	130.14
03-dic-17	129.77
10-dic-17	129.27
17-dic-17	129.32
24-dic-17	129.27
31-dic-17	129.50
07-ene-18	129.18
14-ene-18	129.23
21-ene-18	129.50





09/02/2018

# Ronda de Precios # 06

## PRECIOS FUTUROS DE MATERIAS PRIMAS

### Valores de Cierre Contratos de Futuros (US\$ / Tm)

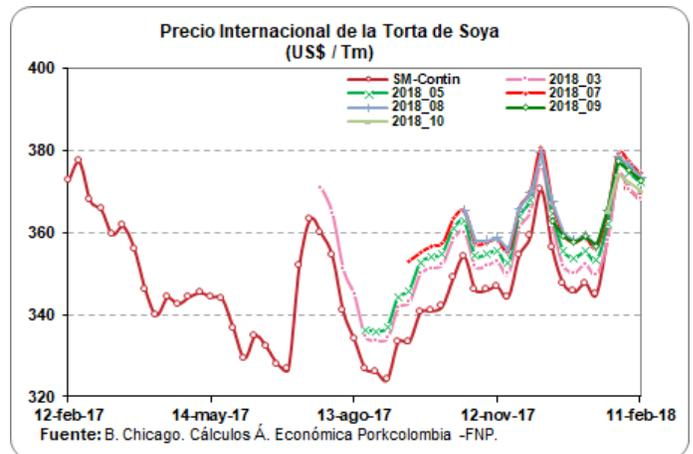
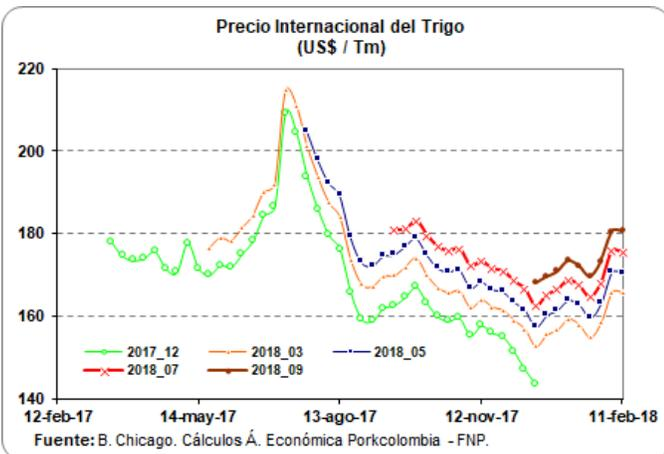
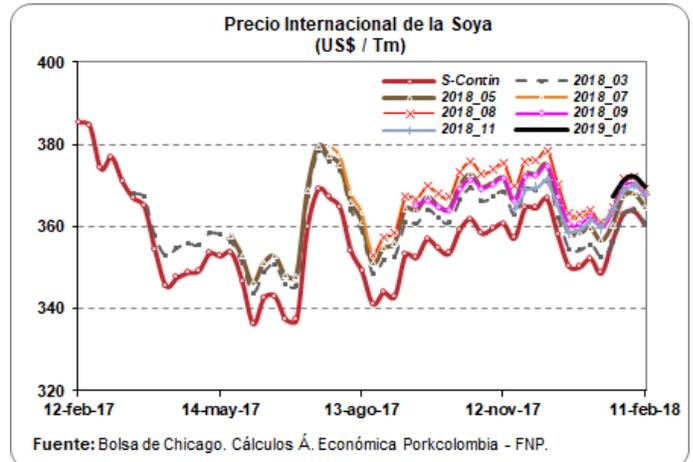
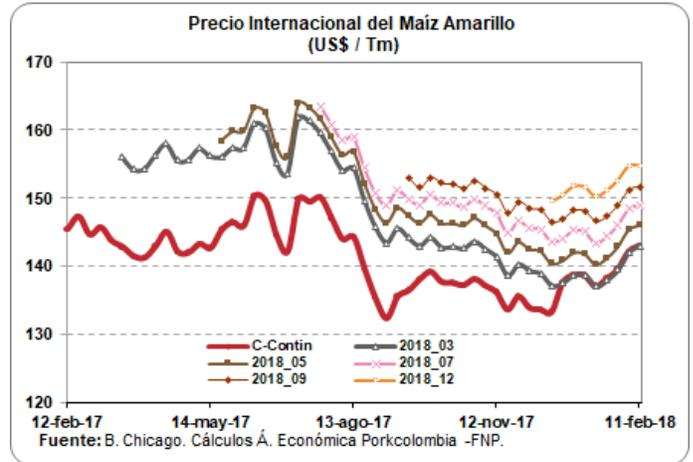
Contrato	Maíz*	Soya*	Torta de soya**
<b>mar-18</b>			
01/02/2018	142.4	361.9	368.2
02/02/2018	142.3	359.6	365.3
05/02/2018	141.2	356.3	360.5
06/02/2018	143.1	362.4	365.6
07/02/2018	143.8	361.2	369.7
<b>08/02/2018</b>	<b>144.0</b>	<b>362.9</b>	<b>376.7</b>
<b>may-18</b>			
01/02/2018	145.7	366.2	372.3
02/02/2018	145.5	363.9	369.7
05/02/2018	144.3	360.5	364.9
06/02/2018	146.2	366.6	369.7
07/02/2018	146.7	365.3	373.8
<b>08/02/2018</b>	<b>146.9</b>	<b>367.0</b>	<b>380.4</b>
<b>jul-18</b>			
01/02/2018	148.7	369.6	375.1
02/02/2018	148.5	367.3	372.7
05/02/2018	147.3	364.2	367.4
06/02/2018	149.1	370.2	372.0
07/02/2018	149.7	368.9	376.0
<b>08/02/2018</b>	<b>150.0</b>	<b>370.5</b>	<b>381.8</b>
<b>ago-18</b>			
01/02/2018		370.4	374.3
02/02/2018		368.3	372.4
05/02/2018		365.1	367.3
06/02/2018		371.0	371.6
07/02/2018		369.5	374.8
<b>08/02/2018</b>		<b>371.0</b>	<b>380.3</b>

Fuente: CME Group

Para una mejor lectura y comprensión, los precios de los contratos de materias primas se convirtieron a dólares por tonelada, tomando como referencia la tabla de de conversión del Consejo Americano de Granos (U.S. Grains Council).

\*Los precios de los contratos originalmente se encuentran en centavos por bushel.

\*\*Los precios de los contratos originalmente se encuentran en toneladas cortas.

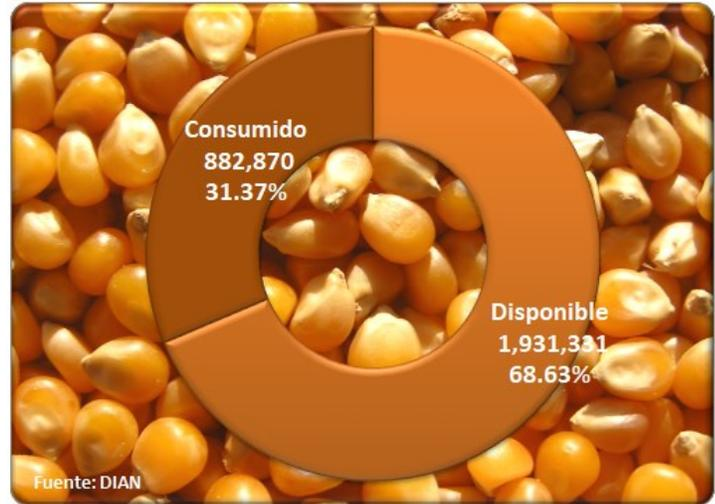


09/02/2018

## Ronda de Precios # 06

### CONSUMO DEL CONTINGENTE DE MAÍZ AMARILLO AL 09/02/2018

Contingente	Toneladas	%
Disponible	1,931,331	68.63%
Consumido	882,870	31.37%
Reservado	-	0.00%
<b>Total</b>	<b>2,814,201</b>	<b>100%</b>



### ARANCELES VIGENTES PARA CARNE DE CERDO Y MATERIAS PRIMAS DEL SECTOR

Producto	Principales Partidas	Tratado / Acuerdo	País	Periodo	Porcentaje (%)	Observación
Carne de Cerdo	0203110000, 0203120000 0203191000, 0203192000 0203193000, 0203199000 0203210000, 0203220000 0203291000, 0203292000 0203293000, 0203299000	TLC Estados Unidos	Estados Unidos	Enero 01 / 2016 - Indefinido	0.00	
		TLC Canadá	Canadá	Enero 01 - Diciembre 31 / 2018	0.00	Sobre el contingente de 6.050 Tm
		TLC Chile	Chile	Febrero 01 - Febrero 15 / 2018	0.00	
		MERCOSUR	Argentina	Febrero 01 - Febrero 15 / 2018	0.00	
			Brasil	Febrero 01 - Febrero 15 / 2018	0.00	
		Comunidad Andina	Bolivia	Octubre 1 / 1992 - Indefinido	0.00	
	Ecuador	Octubre 1 / 1992 - Indefinido	0.00			
	Perú	Enero 1 / 2006 - Indefinido	0.00			
		<i>Arancel Variable SAFP</i>		Febrero 01 - Febrero 15 / 2018	17.00	Naciones Terceras
Maíz Amarillo	1005.90.11.00	TLC Estados Unidos	Estados Unidos	Enero 01 - Diciembre 31 / 2018	0.00	Sobre el contingente de 2.814.201 Ton
		TLC Canadá	Canadá	Febrero 01 - Febrero 15 / 2018	48.00	
		MERCOSUR	Argentina	Febrero 01 - Febrero 15 / 2018	41.00	
			Brasil	Febrero 01 - Febrero 15 / 2018	41.00	
			Paraguay	Febrero 01 - Febrero 15 / 2018	41.00	
		Comunidad Andina	Bolivia	Octubre 1 / 1992 - Indefinido	0.00	
	Ecuador	Octubre 1 / 1992 - Indefinido	0.00			
	Perú	Enero 1 / 2006 - Indefinido	0.00			
		<i>Arancel Variable SAFP</i>		Febrero 01 - Febrero 15 / 2018	56.00	Naciones Terceras
Soya	1201.90.00.00	TLC Estados Unidos	Estados Unidos	Mayo 15 / 2012 - Indefinido	0.00	
		TLC Canadá	Canadá	Febrero 01 - Febrero 15 / 2018	27.20	
		TLC Chile	Chile	Febrero 01 - Febrero 15 / 2018	23.00	
		MERCOSUR	Argentina	Febrero 01 - Febrero 15 / 2018	23.00	
			Brasil	Febrero 01 - Febrero 15 / 2018	23.00	
			Paraguay	Febrero 01 - Febrero 15 / 2018	23.00	
Comunidad Andina	Bolivia	Octubre 1 / 1992 - Indefinido	0.00			
	Ecuador	Octubre 1 / 1992 - Indefinido	0.00			
	Perú	Enero 1 / 2006 - Indefinido	0.00			
		<i>Arancel Variable SAFP</i>		Febrero 01 - Febrero 15 / 2018	38.00	Naciones Terceras
Torta de Soya	2304.00.00.00	TLC Estados Unidos	Estados Unidos	Mayo 15 / 2012 - Indefinido	0.00	
		TLC Canadá	Canadá	Febrero 01 - Febrero 15 / 2018	27.20	
		TLC Chile	Chile	Febrero 01 - Febrero 15 / 2018	23.00	
		MERCOSUR	Argentina	Febrero 01 - Febrero 15 / 2018	23.00	
			Brasil	Febrero 01 - Febrero 15 / 2018	23.00	
			Paraguay	Febrero 01 - Febrero 15 / 2018	23.00	
CAN	Bolivia	Octubre 1 / 1992 - Indefinido	0.00			
	Ecuador	Octubre 1 / 1992 - Indefinido	0.00			
	Perú	Enero 1 / 2006 - Indefinido	0.00			

Fuente: DIAN - Legiscomex.



### Condiciones de uso

Este documento ha sido elaborado por el Área Económica de la Asociación Porkcolombia — FNP. La información contenida corresponde a fuentes primarias y secundarias, y en ambos casos sus registros y/o datos consolidados están sujetos a actualización, revisión u omisión, en la medida que las mismas fuentes lo realicen. En ese sentido, **no es responsabilidad del Área Económica**, ni de la Asociación Porkcolombia — FNP los cambios, ajustes o variaciones que éstos puedan presentar en el tiempo. Asimismo, el uso, alcance o cualquier tipo de inferencia que quiera brindar el lector a la información es de su entera responsabilidad.

#### **Equipo Área Económica Asociación Porkcolombia—FNP**

Camilo Barrios  
**Director Económico**  
[cbarrios@porkcolombia.co](mailto:cbarrios@porkcolombia.co)

Fredy González  
**Coordinador de Gestión de Información**  
[fgonzalez@porkcolombia.co](mailto:fgonzalez@porkcolombia.co)

Carlos Andrés Rojas V.  
**Analista Económico Grado II**  
[arojas@porkcolombia.co](mailto:arojas@porkcolombia.co)

Yenny Paola Quiroga  
**Analista Económico Grado I**  
[pquiroga@porkcolombia.co](mailto:pquiroga@porkcolombia.co)

Lorena Sánchez A.  
**Analista de Comercio Exterior Grado I**  
[dsanchez@porkcolombia.co](mailto:dsanchez@porkcolombia.co)