

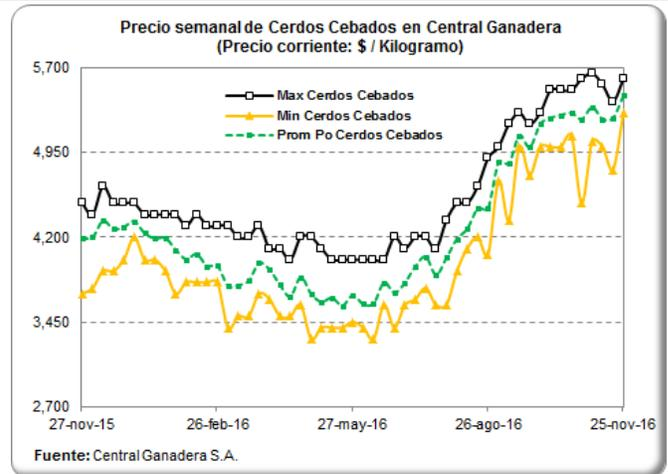
02/12/2016

Ronda de Precios # 48

PRECIO SEMANAL DEL CERDO CEBADO EN CENTRAL GANADERA (\$ / Kg)

Semana	Max Cerdos Cebados	Min Cerdos Cebados	Prom Po Cerdos Cebados
09-sep-16	5,200	4,350	4,851
16-sep-16	5,300	5,000	5,100
23-sep-16	5,200	4,750	4,995
30-sep-16	5,300	5,000	5,200
07-oct-16	5,500	5,000	5,257
14-oct-16	5,500	5,000	5,281
21-oct-16	5,500	5,100	5,300
28-oct-16	5,600	4,500	5,246
04-nov-16	5,650	5,050	5,350
11-nov-16	5,550	5,000	5,245
18-nov-16	5,400	4,800	5,256
25-nov-16	5,600	5,300	5,452

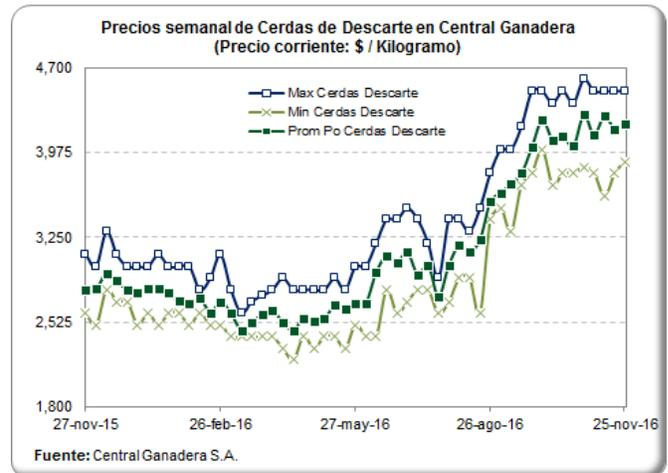
Fuente: Central Ganadera



PRECIO SEMANAL DE LAS CERDAS DE DESCARTE EN CENTRAL GANADERA (\$ / Kg)

Semana	Max Cerdas Descarte	Min Cerdas Descarte	Prom Po Cerdas Descarte
09-sep-16	4,000	3,300	3,712
16-sep-16	4,200	3,700	3,798
23-sep-16	4,500	3,800	4,021
30-sep-16	4,500	4,000	4,254
07-oct-16	4,400	3,700	4,085
14-oct-16	4,500	3,800	4,118
21-oct-16	4,400	3,800	4,030
28-oct-16	4,600	3,850	4,297
04-nov-16	4,500	3,800	4,128
11-nov-16	4,500	3,600	4,288
18-nov-16	4,500	3,800	4,173
25-nov-16	4,500	3,900	4,224

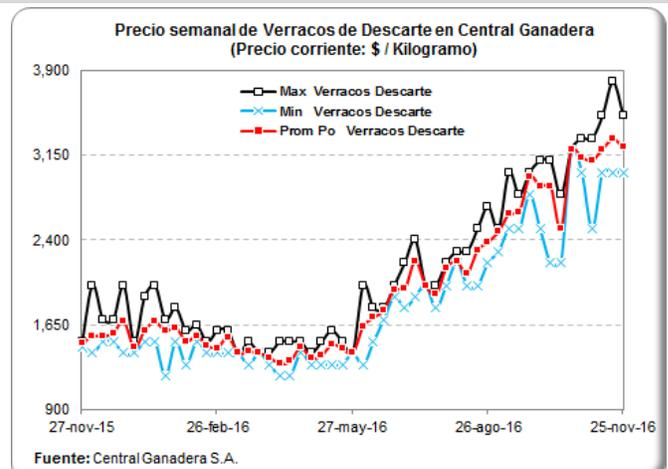
Fuente: Central Ganadera



PRECIO SEMANAL DE LOS VERRACOS DE DESCARTE EN CENTRAL GANADERA (\$/ Kg)

Semana	Max Verracos Descarte	Min Verracos Descarte	Prom Po Verracos Descarte
09-sep-16	3,000	2,500	2,629
16-sep-16	2,800	2,500	2,650
23-sep-16	3,000	2,800	2,960
30-sep-16	3,100	2,500	2,874
07-oct-16	3,100	2,200	2,880
14-oct-16	2,800	2,200	2,500
21-oct-16	3,200	3,200	3,200
28-oct-16	3,300	3,000	3,131
04-nov-16	3,300	2,500	3,105
11-nov-16	3,500	3,000	3,205
18-nov-16	3,800	3,000	3,292
25-nov-16	3,500	3,000	3,220

Fuente: Central Ganadera



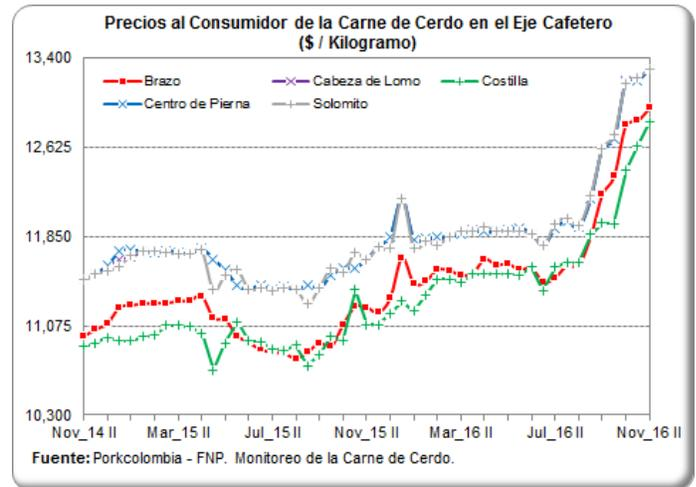
02/12/2016

Ronda de Precios # 48

MONITOREO DE PRECIOS DE LA CARNE DE CERDO AL CONSUMIDOR (\$/Kg)

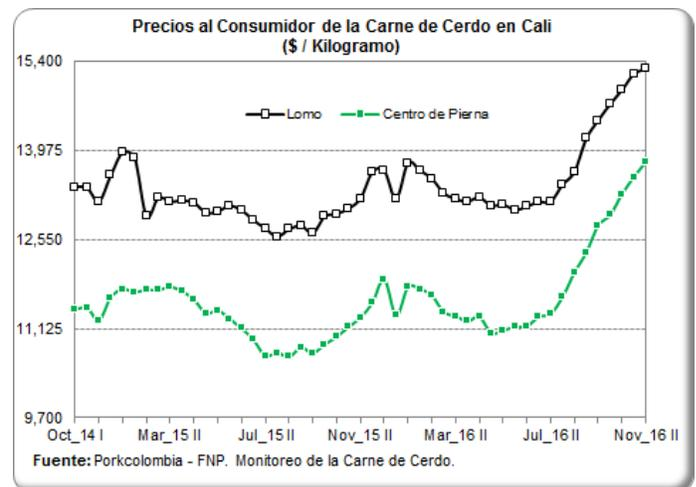
EJE CAFETERO Quincena 21: Del 01 al 15 de Noviembre— Quincena 22: Del 16 al 30 de Noviembre

Corte	Quincena 21	Quincena 22	Var (%)
Cabeza de Lomo	13,205	13,304	0.7%
Lomo	15,384	15,280	-0.7%
Centro de Pierna	13,205	13,304	0.7%
Bola de Pierna	13,188	13,304	0.9%
Bota de Pierna	13,170	13,304	1.0%
Muchacho de Pierna	13,227	13,304	0.6%
Lagarto de Pierna	13,227	13,304	0.6%
Tocino - Toda la piel	3,998	3,975	-0.6%
Tocino Barriguero	10,353	10,326	-0.3%
Tocino Papada	8,818	8,824	0.1%
Solomito	13,227	13,304	0.6%
Costilla	12,637	12,843	1.6%
Codito	4,146	4,325	4.3%
Pezuña	4,146	4,325	4.3%
Espinazo	7,646	7,586	-0.8%
Brazo	12,853	12,962	0.9%
Brazuelo	12,853	12,962	0.9%
Ossobuco	7,623	7,578	-0.6%



CALI Quincena 21: Del 01 al 15 de Noviembre— Quincena 22: Del 16 al 30 de Noviembre

Corte	Quincena 21	Quincena 22	Var (%)
Cabeza de Lomo	11,881	11,973	0.8%
Lomo	15,195	15,279	0.6%
Centro de Pierna	13,551	13,789	1.8%
Bola de Pierna	13,561	13,789	1.7%
Bota de Pierna	13,544	13,789	1.8%
Muchacho de Pierna	13,551	13,789	1.8%
Lagarto de Pierna	13,536	13,789	1.9%
Cadera	13,520	13,789	2.0%
Tocino - Toda la piel	4,785	4,534	-5.3%
Tocino Papada	8,083	8,004	-1.0%
Tocino con costilla	10,521	10,743	2.1%
Costilla	10,867	11,043	1.6%
Pezuña	6,093	6,076	-0.3%
Espinazo	6,723	6,747	0.4%
Brazo	11,886	11,981	0.8%
Brazuelo	11,886	11,981	0.8%



02/12/2016

Ronda de Precios # 48

PRECIOS FUTUROS DE MATERIAS PRIMAS

Valores de Cierre Contratos de Futuros (US\$ / Tm)

Contrato	Maíz*	Soya*	Torta de soya**
dic-16			
23/11/2016	138.1		348.8
25/11/2016	137.5		353.6
28/11/2016	137.2		359.2
29/11/2016	132.6		354.6
30/11/2016	132.6		348.8
01/12/2016	130.6		342.7
ene-17			
23/11/2016		380.0	351.2
25/11/2016		384.3	356.2
28/11/2016		388.0	361.8
29/11/2016		383.1	357.4
30/11/2016		379.3	350.9
01/12/2016		378.4	344.7
mar-17			
23/11/2016	141.4	383.2	353.7
25/11/2016	141.0	387.5	358.9
28/11/2016	141.0	391.1	364.6
29/11/2016	137.4	386.2	360.1
30/11/2016	137.2	382.6	354.0
01/12/2016	134.8	381.8	347.9
jul-17			
23/11/2016	146.9	387.2	357.7
25/11/2016	146.8	391.1	362.9
28/11/2016	146.9	395.0	368.5
29/11/2016	143.3	390.1	363.8
30/11/2016	143.1	387.3	358.4
01/12/2016	140.8	385.9	352.6

Fuente: CME Group

Para una mejor lectura y comprensión, los precios de los contratos de materias primas se convirtieron a dólares por tonelada, tomando como referencia la tabla de conversión del Consejo Americano de Granos (U.S. Grains Council).

*Los precios de los contratos originalmente se encuentran en centavos por bushel.

**Los precios de los contratos originalmente se encuentran en toneladas cortas.

